



DOCUMENTO DE CAMBIOS

SMWEB v.01.61

XUNTA DE GALICIA
CONSELLERÍA DE SANIDADE

CONTROL DE VERSIONES Y DISTRIBUCIÓN

SMWEB

NOMBRE DEL DOCUMENTO:	Documento de cambios de la versión	VERSIÓN:	v.01.61
CODIFICACIÓN DEL DOCUMENTO:	SMWEB v 01 61-Documentos de cambios .odt		
ELABORADO POR:		FECHA:	22/09/16
VALIDADO POR:		FECHA:	
APROBADO POR:		FECHA:	

REGISTRO DE CAMBIOS

Versión	Causa de la nueva versión	Fecha de aprobación
v.01.61	Nueva versión con nuevas funcionalidades y modificaciones	22/09/2016

LISTA DE DISTRIBUCIÓN *(opcional)*

Nombre	Número de copia	Área/Centro/Ubicación

CLÁUSULA DE CONFIDENCIALIDAD

Este documento es propiedad de la Consellería de Sanidade.

Se deberá utilizar dicho material exclusivamente para los servicios que han sido acordados con la Consellería de Sanidade y que requieren necesariamente su empleo.

Dicho compromiso incluye la prohibición de la reproducción total o parcial del material mencionado, por cualquier medio o método.

ÍNDICE

1.INTRODUCCIÓN.....	4
2.CAMBIOS EN SMWEB V.01.61.....	5
2.1.PROTOCOLOS.....	5
2.1.1.Protocolo semestral.....	5
2.1.2.Informe de protocolos.....	8
2.2.MODIFICACIONES EN PROCESO DE INSPECCIÓN DE CROTALES.....	10
2.2.1.Nuevas ordenaciones.....	10
2.2.2.Dictamen auto Postmortem y Pendientes de resultado.....	10
2.3.ELIMINACIÓN DE AVISO DE TOMAS DE MUESTRAS PARA RESES NACIDAS ANTES DE 2001.....	14



1. INTRODUCCIÓN

Este documento refleja todos los cambios realizados en esta versión que actualmente está en producción.

2. CAMBIOS EN SMWEB v.01.61

2.1. Protocolos

2.1.1. Protocolo semestral

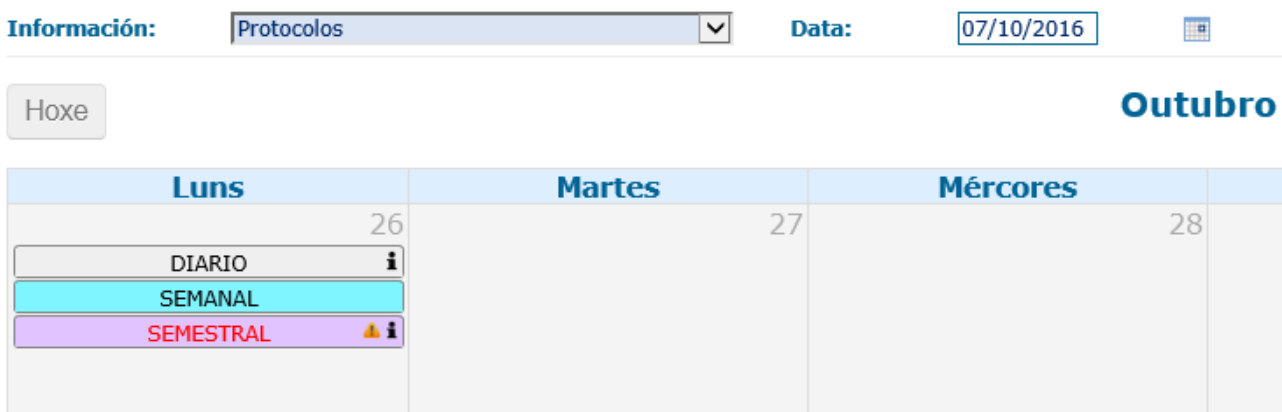
Se añade una nueva periodicidad para los protocolos, el protocolo semestral. De la misma manera que en el resto de protocolos, el protocolo semestral permitirá anotaciones y cambios a lo largo del período.

En la pantalla de situación actual se añade un nuevo botón a los protocolos de supervisión, se marcará con un color u otro según esté o no registrado.



The screenshot shows a web interface with a blue header bar labeled 'Procesos'. Below it, a section titled 'Tarefas pendentes' contains two rows of controls. The first row is for 'Benestar animal:' with a yellow 'Pendente' button, a grey 'Registrar' button, and a checkbox labeled 'Sen incidencias'. The second row is for 'Protocolos de supervisión:' with five buttons: 'Diario' (yellow), 'Semanal' (orange), 'Quincenal' (green), 'Mensual' (green), and 'Semestral' (green).

En el calendario de eventos se mostrará el ítem propio del protocolo semestral, cuando esté registrado en la fecha que corresponda.



The screenshot shows an event calendar interface. At the top, there's a search bar with 'Información:' and a dropdown menu set to 'Protocolos'. To the right is a 'Data:' field with '07/10/2016' and a calendar icon. Below this is a 'Hoxe' button and the month 'Outubro'. The main part of the interface is a calendar grid. The first column is for 'Luns' (Monday) on the 26th, showing three protocol items: 'DIARIO' (grey), 'SEMANAL' (cyan), and 'SEMANAL' (purple) with a warning icon. The second column is for 'Martes' (Tuesday) on the 27th. The third column is for 'Mércores' (Wednesday) on the 28th.

A diferencia del resto de protocolos, para guardar el protocolo semestral no será necesario, tener guardadas todas las respuestas correspondientes al protocolo, pudiendo registrar éste con sólo unas pocas preguntas cubiertas.

En este protocolo no se da la opción de cubrir automáticamente todas las respuestas, como en los otros, obligando al usuario a ir cubriendo las respuestas a las preguntas, una a una.

Al final del semestre, el veterinario deberá cerrar el protocolo semestral, escribiendo un texto para el resultado, y marcando si es o no satisfactorio.

La opción de cerrar sólo se mostrará al usuario una vez haya respondido a todas las preguntas del protocolo.

Diario	Semanal	Quincenal	Mensual	Semestral		
Aberto Data Rexistro: 30/09/2016 Data Gravación: 06/10/2016 Incorrectas: 4 Subsanadas: 1 Observacións: 5						
			Correcto	Incorrecto	Non procede	
1 Funcionamento do matadoiro: chegada, movemento, estabulación e manexo						
1.1 Requisitos das instalacións do matadoiro						
1.1.1 Equipos adecuados para a descarga dos animais dos medios de transporte	<input checked="" type="radio"/>	<input type="radio"/>	<input type="radio"/>			
1.1.2 Pontes, corredores, e ramplas de pavimento non escorregadizo	<input checked="" type="radio"/>	<input type="radio"/>	<input type="radio"/>			
1.1.3 Medios de protección lateral nos equipos de descarga e conducción (se é necesario)	<input type="radio"/>	<input checked="" type="radio"/>	<input type="radio"/>			OBS
1.1.4 Corredores deseñados para que os animais non podan ferirse	<input checked="" type="radio"/>	<input type="radio"/>	<input type="radio"/>			OBS
1.1.5 A inclinación de ramplas de conducción é a mínima posible	<input checked="" type="radio"/>	<input type="radio"/>	<input type="radio"/>			
1.1.6 A disposición dos corredores permite aproveitar a natureza gregaria dos animais	<input type="radio"/>	<input type="radio"/>	<input checked="" type="radio"/>			
1.1.7 Ventilación axeitada para as condicións extremas previsibles de temperatura e humidade	<input checked="" type="radio"/>	<input type="radio"/>	<input type="radio"/>			
1.2 O encargado do benestar ou a persoa que o informe, evalúa sistematicamente as condicións de benestar de cada envío no momento da chegada, para determinar as necesidades e medidas a adoptar	<input checked="" type="radio"/>	<input type="radio"/>	<input type="radio"/>			
Anotacións correspondentes ó rexistro do protocolo semestral <div style="border: 1px solid #ccc; height: 40px; margin-top: 5px;"></div>						
Resultado protocolo semestral <input checked="" type="checkbox"/> Satisfactorio						
<div style="border: 1px solid #ccc; padding: 5px; margin-top: 5px;">Resultado satisfactorio a pesar de algunha incorrección</div>						
				<input type="button" value="ACEPTAR"/> <input type="button" value="CANCELAR"/>		

El protocolo sólo podrá ser reabierto para hacer modificaciones, mientras el semestre se corresponda con la fecha actual. Sólo se podrá reabrir un protocolo semestral cerrado si éste se corresponde con el semestre en curso.

En el protocolo semestral para todas aquellas preguntas marcadas como incorrectas, será obligatorio cubrir alguna observación.



En el protocolo semestral se guardará un histórico de las observaciones registradas para las preguntas incorrectas, indicando a su vez la fecha de registro y si estaba o no subsanada en ese momento.

Este histórico se mostrará únicamente en modo consulta, para verlo, será necesario o bien pulsar sobre la pregunta o bien hacerlo sobre la etiqueta “OBS” que se muestra a la derecha de la pregunta.

1.26 Cando deban ser atados, as cordas ou medios usados:				
1.26.1 Son resistentes	<input type="radio"/>	<input checked="" type="radio"/>	<input type="radio"/>	OBS SUB
1.26.2 Permiten aos animais acostarse, comer e beber	<input checked="" type="radio"/>	<input type="radio"/>	<input type="radio"/>	✓

Observacións pregunta 1.26.1

☒ **Subsanada** 07/10/2016

As cordas usadas para suxeitar ós animais están desgastadas e vellas. Inda que resisten actualmente deberían ser renovadas.
Renovouse todo o material.

Histórico observacións:

Data Rexistro: 06/10/2016 **Sen subsanar**

As cordas usadas para suxeitar ós animais están desgastadas e vellas. Inda que resisten actualmente deberían ser renovadas.



2.1.2. Informe de protocolos

Para que los veterinarios puedan comunicar las incorrecciones detectadas durante los períodos de los protocolos al matadero, se añade la opción del informe para todos los protocolos registrados.

El informe incluirá las preguntas que fueron marcadas como incorrectas y no están subsanadas, y sus observaciones correspondientes.

Al final del informe en caso de existir se incluyen las observaciones generales para el protocolo, y en el caso del protocolo semestral, si éste está cerrado, el resultado del mismo.

Ejemplo del informe de protocolos, en el cual se imprimen las incorrecciones en los protocolos y las observaciones tanto a las preguntas(para el caso en el que tengan) como las observaciones generales:





O servizo Veterinario Oficial do matadoiro [redacted] infórmalle, que unha vez inspeccionadas as instalacións de sacrificio, detectáronse as seguintes irregularidades referentes a requisitos estruturais, operacionais e de hixiene:

Irregularidade 1.1.2 Pontes, corredores, e ramplas de pavimento non escorregadizo

Observacións:

Certos problemas en corredores cando o chan está moi mollado

Irregularidade 1.1.4 Corredores deseñados para que os animais non podan ferirse

Observacións:

Os corredores teñen irregularidades que poden provocar problemas nos animais

Irregularidade 1.26.1 Son resistentes

Observacións:

Existen dúbidas sobre a resistencia dos materiais usados para atar aos animais

Observacións protocolo:

É necesario que este protocolo sexa revisado debido á detección de múltiples irregularidades, durante o semestre en curso. Moitas delas incumpren o regulamento UE 1099/2009.

Resultado insatisfactorio

O resultado da avaliación do protocolo non é completamente satisfactorio debido a que existen irregularidades por subsanar

para que así conste e co obxecto de que sexan subsanadas

En [redacted] a Outubro de 2016

O Servizo Veterinario Oficial

Recibín

A Xerencia do matadoiro [redacted]




Data

2.2. Modificaciones en proceso de inspección de crotales

2.2.1. Nuevas ordenaciones

Se modifica la ordenación de las reses en la aplicación, en esta versión. Igualmente también se modifican los países que pertenecen a los grupos que determinan esta ordenación. Dependiendo de la ordenación, los crotales se resaltarán en un color determinado u otro.

Los grupos de ordenación, dependerán tanto del país de origen de la res como de su edad, quedando definidos de la siguiente forma:

-  Reses menores de 12 meses de edad.
-  Reses mayores de 12 meses de edad, nacidas en un país de grupo A
-  Reses mayores de 12 meses de edad, nacidas en un país de grupo B

Los países que se corresponden con los grupos indicados serían los siguientes:

- **Grupo A:** Bélgica, Bulgaria, Chequia, Dinamarca, Alemania, Estonia, Croacia, Italia, Chipre, Letonia, Lituania, Luxemburgo, Hungría, Malta, Holanda, Austria, Portugal, Rumanía, Eslovenia, Eslovaquia, España, Finlandia, Suecia, Islandia, Liechtenstein, Noruega y Suíza
- **Grupo B:** Irlanda, Grecia, Francia, Polonia y Reino Unido. Si el país es desconocido u otros también pertenecerá a este grupo.

2.2.2. Dictamen auto Postmortem y Pendientes de resultado

Para las reses pertenecientes al grupo Reses mayores de 12 meses de edad, nacidas en un país de grupo A, se ha modificado el resultado automático, para el dictamen tanto en postmortem, como en el caso de que la res estuviera pendiente de resultado. El valor de intestino en el caso de la expedición total será Apto por defecto.

Esto afectaría tanto a SMWEB como a la aplicación para PDAS y móviles:

Ejemplo en SMWEB de dictamen automática a expedición total de una res del grupo indicado:



	CANAL	CROTAL	DESTINO	PAÍS	IDADE (MESES)	DATA SACRIFICIO
	33	ES050809762053 !	Expedición Total	ESPAÑA	24	26/04/2013 11:50
	32	ES071109541273 !	Expedición Total	ESPAÑA	11	26/04/2013 11:49
	50002	00000PT4325763 !	Expedición Total	PORTUGAL	39	26/04/2013 11:51
	20038	XC031104154487 !	Intervención EEB	SUIZA	51	28/01/2013 13:56

29 elementos atopados. Páxina 2 de 2

REXEITAR

REGISTRO SELECCIONADO

Crotal ES050809762053

Destino Expedición Total

Observacións

☐ Res de Campaña de Saneamento Gandeiro (CSG)

Inspección

Dítame Auto

CB. Cabeza	Elim. MER		VB. Estómago	Apto	
CB. Lingua	Apto		VB. Intestino	Apto	
VR. Pulmón	Apto		CA. Patas	Apto	
VR. Corazón	Apto		CA. Pel	Apto	
VR. Fígado	Apto		CA. Canal A.I.	Apto	
VR. Rile	Apto		CA. Canal A.D.	Apto	
VB. Bazo	Apto		CA. Canal P.I.	Apto	
CA. Ubres	Apto		CA. Canal P.D.	Apto	

☐ Decomiso Total

ACEPTAR

CANCELAR

De igual forma al pulsar el botón automático en el listado de PostMortem en SEMAGA PDA/Móvil



INSPECCION - POSTMORTEM			
SEL.	CROTAL	N.C.	DESTINO
<input type="radio"/>	ES03081025 2828 !	21	Intervención EEB
<input type="radio"/>	0000000000 1111 !	22	Expedición Total
<input type="radio"/>	ES05081036 6605 !	23	Expedición Total
<input type="radio"/>	0000000012 3444 !	24	Intervención EEB
<input checked="" type="radio"/>	ES00110792 7149	25	

Listado Canal-Crotal		
DATOS	AUTO	...
MENU		FILTRO

O al hacerlo en los propios Datos de postMortem en SEMAGA PDA/Móvil



ES001107927149

Canal: 25

LISTADO

GRABAR

AUTO

VISCERAS

CANALES

OTROS

OBS.

Decomiso total: ☐

Cabeza:	Elim. MER	▼	▼
Pulmón:	Apto	▼	▼
Corazón:	Apto	▼	▼
Hígado:	Apto	▼	▼
Estóm.:	Apto	▼	▼
Intest.:	Apto	▼	▼

LISTA MOTIVOS DE DECOMISO



2.3. Eliminación de aviso de tomas de muestras para reses nacidas antes de 2001

Se elimina el aviso de la pantalla de situación actual que indicaba la existencia de reses nacidas antes de 2001.

Matadoiro: Data: 5

Procesos Decomisos Anotacións Inmovilizadas

Tarefas pendentes

Benestar animal:
Finalización postmortem:
Protocolos de supervisión:

Situación de procesos

Primeiro canal asignado: 6:26:36 Último canal asignado: 13:25:05
Reses sacrificadas: Reses pendentes de sacrificio:

AVISO DE TOMA DE MOSTRAS: Existen reses nadas antes do ano 2001

~~ES010802677120 ES040802082779 ES070803340010 ES08030303242 ES080803670871 ES011103290331
ES020803322547 ES030802453100 ES040803420467 ES050803510440 ES060803002550~~

	Rexistro	Documental	Visual	Sacrificio	Postmortem	Pendientes Resultado	Expedición
Hoxe	0	0	85	15	189	0	1
Anteriores	0	0	0	29	23	1	672
Total	0	0	85	44	212	1	673